



## Restons chez nous, mais Restons connectés

Bonjour,

Cette semaine, nous avons souhaité attirer votre attention sur l'évolution de nos pratiques pendant cette période de confinement.

En effet, l'équipe de Cap Emploi développe **l'accompagnement en ligne**.

### Comment se déroule un accompagnement à distance ?

Nous vous envoyons des informations (lien, identifiant de la réunion...) pour vous connecter sur une **application de visio-conférence « zoom »**.


Quelques minutes avant le début de la séance, vous rejoignez la réunion et l'appel vidéo peut alors commencer !


D'expérience, nous oublions assez rapidement la technologie et sommes pleinement concentrés sur notre sujet. Nous avons la possibilité de partager nos écrans respectifs et donc de nous montrer des documents pendant la séance.



C'est aussi une opportunité de vous familiariser avec la communication à distance qui est un **atout dans le monde professionnel**.

### Comment faire depuis votre ordinateur ?

**Assurez-vous de disposer d'une webcam, d'un microphone et d'une connexion internet**

1	Connectez-vous sur : <a href="https://us04web.zoom.us/join">https://us04web.zoom.us/join</a>	
Autre façon depuis votre ordinateur	Par mail vous recevez un lien pour participer à une réunion zoom et vous cliquez sur <b>le lien</b> . Suivez ensuite les mêmes indications (ci-dessus)	Participer à la réunion Zoom <a href="https://us04web.zoom.us/j/ [redacted] ?pwd=R01TVXppYkV3d3dReWk0eFZwVmpHZz09">https://us04web.zoom.us/j/ [redacted] ?pwd=R01TVXppYkV3d3dReWk0eFZwVmpHZz09</a>  ID de réunion : [redacted] Mot de passe : [redacted]
2	Saisissez le <b>N° de réunion</b> indiqué sur votre invitation XXX XXXX Cliquez sur <b>Rejoindre</b>	Rejoindre une réunion  <div> <input type="text" value="ID de réunion ou nom du lien person"/>  <input type="button" value="Rejoindre"/> </div>  <small>Rejoindre une réunion à partir d'un système de conférence en ligne H.323/SIP</small>

3	Lorsque vous êtes invité(e), sélectionnez <b>Enregistrer ce fichier</b>	 <p>Lancement en cours...</p>
4	Choisissez de <b>rejoindre l'audio par ordinateur</b>	<p><b>Rejoindre l'audio par ordinateur</b></p> <p>Tester le haut-parleur et le microphone</p> <p><b>Vous êtes maintenant connecté(e) à la réunion</b></p>
<b>Comment faire depuis votre smartphone ?</b>		
1	Par mail vous recevez un lien pour participer à une réunion zoom et vous cliquez sur <b>le lien</b>	<p>Participer à la réunion Zoom</p> <p><a href="https://us04web.zoom.us/j/██████████?pwd=R01TVXppYkV3d3dReWk0eFZwVmpHZz09">https://us04web.zoom.us/j/██████████?pwd=R01TVXppYkV3d3dReWk0eFZwVmpHZz09</a></p> <p>ID de réunion : ██████████</p> <p>Mot de passe : ██████████</p>
2	Téléchargez <b>l'application zoom</b>	

3	<p>Cliquez sur <b>Rejoindre une réunion</b></p>	
4	<p>Indiquez <b>le numéro de la réunion communiqué dans l'invitation</b></p> <p>Indiquez <b>votre nom</b></p>	
5	<p>Cliquez sur <b>Rejoindre avec une vidéo</b></p>	<p><b>Vous êtes maintenant connecté(e) à la réunion</b></p>
<div data-bbox="400 1921 480 1989" data-label="Image"> </div> <p><b>A TRES VITE SUR ZOOM ....</b></p>		

